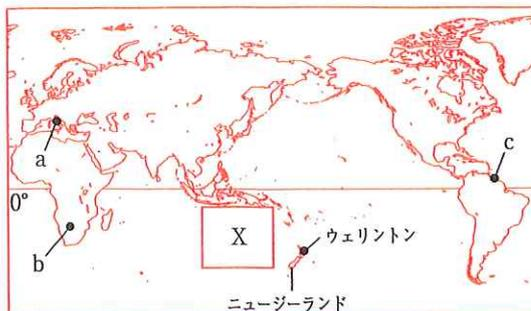


弱点
対策

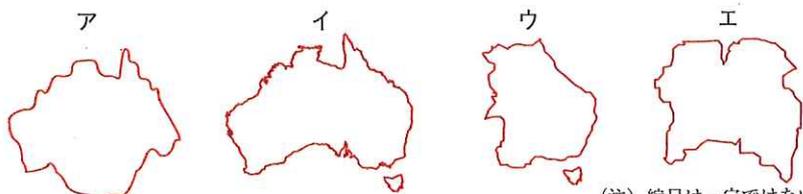
1. 資料を読みとる問題 (地理)

1 (世界の諸地域) 右の地図をみて、次の問いに答えなさい。(埼玉改)

(1) 地図中のXにあてはまる国は、この地図上ではどのような形か。次から1つ選び、記号で答えよ。なお、ア～エは上が北を示す。

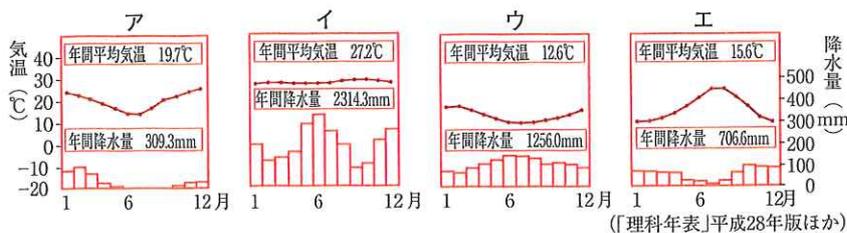


※地図は、緯線と経線が直角に交わった地図である。



(注) 縮尺は一定ではない。

(2) 次のア～エは、地図中のa～cの都市と、温帯に属するニュージーランドの首都ウェリントンの気温と降水量のグラフである。ウェリントンのグラフを、次から1つ選び、記号で答えよ。



(「理科年表」平成28年版ほか)

(3) 資料1、資料2から読みとれる内容を述べた文として誤っているものを、次から1つ選び、記号で答えよ。

ア ニュージーランドは、面積が日本の約4分の3であり、人口が日本より少ないことから、日本に比べ人口密度が高くなっている。

イ ニュージーランドでは、日本より少ない農林水産

業人口で、日本より広い一人あたりの農地を使った農業が行われている。

ウ ニュージーランドでは、人口より多い羊や牛が飼育されており、畜産物が輸出品の上位をしめている。

エ ニュージーランドの2014年の貿易は、輸入総額が輸出総額を上回って、貿易収支は赤字の状態にある。

資料1 ニュージーランドと日本の比較

項目	ニュージーランド	日本
面積 (万km ²)	26.8	37.8
人口 (万人)	456.5	12632.4
農林水産業人口 (万人)	18.7	124.6
羊の飼育頭数 (万頭)	2980.3	1.3
牛の飼育頭数 (万頭)	1036.8	396.2
農地面積 (万km ²)		
耕地・樹園地	0.6	3.9
牧場・牧草地	10.5	0.6
一人あたりの農地面積 (km ²)	0.59	0.04

(「世界国勢図会」2016/17年版)

資料2 ニュージーランドの輸出品と輸入品 (上位3品目) (2014年)

輸出 (百万ドル)	輸入 (百万ドル)
酪農品…12111	機械類… 8701
肉類… 5093	自動車… 5318
木材… 2592	原油… 3967
総額…41636	総額…42498

(「世界国勢図会」2016/17年版)

① 地図やグラフ、統計資料を読みとる問題。

解法のポイント

(1) Xにある国はオーストラリアなので、オーストラリアの正しい形を思い出す。

アフリカ大陸、南アメリカ大陸など大陸の形を作図させる問題も出題されているので、おもな大陸や島は、略図をかけるようにしておく。

(2) 北半球の都市のグラフと、南半球の都市のグラフの違いをまず読みとる。南半球は日本と季節が逆で、7月・8月は冬になるため気温が低くなる。ア～エのグラフのうち、7月・8月の気温が高いエは北半球の都市のグラフである。7月・8月の気温が低いのは、アとウ。アは降水量が少ないことから、乾燥帯の気候のグラフ。イは年中高温なので、赤道近くの熱帯のグラフである。

(3) ア…人口密度は、人口÷面積で求める。日本の人口密度は、ニュージーランドの約20倍である。イ…ニュージーランドの一人あたりの農地面積は、日本の15倍以上になっている。

ウ…ニュージーランドの人口はおよそ457万人。羊の飼育頭数は人口のおよそ7倍、牛の飼育頭数は人口のおよそ2倍になっている。エ…輸出総額はおよそ416億ドル、輸入総額はおよそ425億ドルで、輸入総額が輸出総額をわずかに上回っている。

対策

気温・降水量のグラフの特色をつかみ、統計資料の数値の正確な読みとりができるようにしましょう。最近では、人口密度や割合を求めさせるなど、計算力が必要な問題も多い。基本的な計算も、ふだんから練習しておこう。

4 (世界のすがた) 次の文章は、Aさんが海外旅行で、ある外国の首都へ旅行したときのメモである。これを読んで、あとの問いに答えなさい。

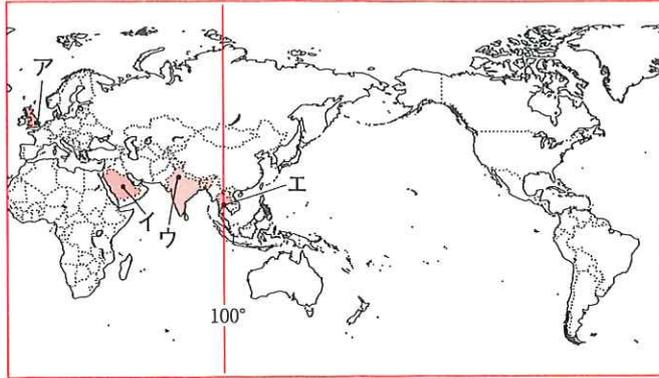
(広島大附高改)

成田国際空港を午前10時に出発した飛行機は、現地時刻の同日の午後2時に着陸した。日本を出てから時刻を変えていない私の腕時計は、午後8時をさしていた。

次の日、市内観光をしたときに、興味がわいた風景を写真におさめた。

(1) この首都の位置を、下の地図中のア～エから1つ選び、記号で答えよ。


また、その首都がある国名も答えよ。なお、4つの首都へは、それぞれ成田国際空港から直行便が出ているものとする。



記号 [] 国名 []

(2) 下線部の写真として最もあてはまるものを、右から1つ選び、記号で答えよ。

[]



4 世界地図をもとに、世界の国のようすを考えたり、日本との時差を求める問題。

解法のポイント

(1) 時差の問題を解く際の基本は、どこの時刻なのかをはっきりさせることである。この出題では、日本の時刻が基準になっている。「日本を出てから時刻を変えていない私の腕時計」が表示しているのも日本の時刻である。つまり、飛行機での移動にかかった時間は10時間だが、到着時の現地時刻と出発時の日本の時刻の差は4時間しかない。したがって、日本と現地との間には、6時間の時差があることがわかる。15度の経度差で1時間の時差が生じるから、6時間の時差が生じるには $15 \times 6 = 90$ 度の経度差となる。

(2) サウジアラビアは乾燥帯に属しており、国内にはイスラム教の聖地があって、この宗教を信仰する人が多い。イスラム教では、1日5回、決められた時刻に聖地の方角に向けて祈りをささげることが義務づけられている。

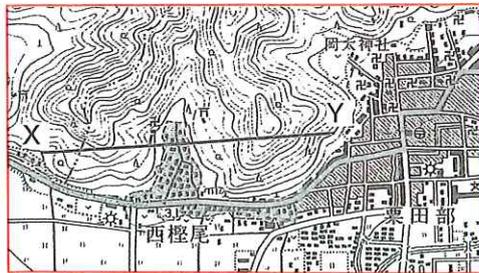
対策

時差の問題は、いろいろなパターンに出題に慣れておこう。おもな国の気候や衣装、食べ物、宗教をおさえておこう。

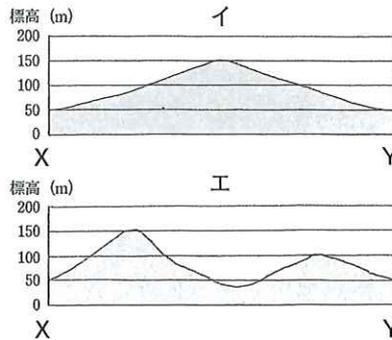
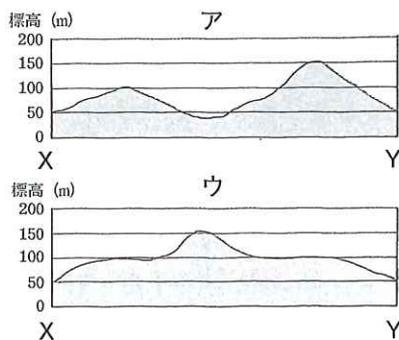
5 (地形図) 右の地形図中のX地点とY地点の間の土地の起伏のようすを表した図として最もあてはまるものを、次から1つ選び、記号で答えなさい。

(岡山改)

[]



(国土地理院発行2万5千分の1地形図「武生」による)



5 地形図から土地の高低を読みとる問題。

解法のポイント

地形図上の等高線の数字を読みとり、等高線の間隔から傾斜のようすを想像する。

対策

等高線には、計曲線と主曲線があり、土地の傾斜の具合によって間隔が異なる。平面の地形図の等高線を読みとることで、土地の断面のようすを頭の中にイメージできるようにしておこう。

6 《世界の諸地域》 Tさんは、社会科の授業の「世界の国を調べよう」という課題で、ラオスを取り上げた。次の問いに答えなさい。(宮城改)

(1) 右の地図を参考にして、ラオスについて正しく述べたものを、次から1つ選び、記号で答えよ。

- ア ラオスはアジア州のうち、南アジアに属する。
- イ ラオスは、西側でベトナムに接している。
- ウ ラオスでは、メコン川が、河口のある中国に向かって流れている。
- エ ラオスでは、タイとの国境の一部にメコン川を利用している。

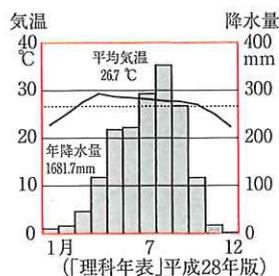


(2) ラオスのように、国土が海に面していない国を何というか。

(3) 図1は、ラオスの伝統的な家である。このような住居のつくりは、ラオスのどのような気候に適応したものか。図2に示したラオスの首都であるビエンチャンの気候グラフ



図2



を参考にして、簡単に書け。

6 地図や絵(写真)、気候グラフなど、さまざまな資料から、地域の特徴を考える問題。

解法のポイント

- (1) 東西南北に注意して、地図を見ていねいに見ていく。
- (3) 図1からは、住居のつくりの特徴(高床になっている)をつかむ。図2からは、気温と降水量の特徴をつかむ。気温は1年を通して高温で変化が少ないこと、また降水量は5～9月に特に集中していることを読みとる。
- (4) あらゆる産業の中での、農業の位置づけがわかる資料が必要となる。他の産業との比較なので、農業生産の中での特徴がわかる資料は必要ではない。
- (5) 輸出した電力量と、消費した電力の総量の数値があれば、求められる。

対策

どのようなことがらを答えることが求められているのかを、正しく理解すること。

(4) ラオスの主要な産業が農業であることを示すために必要な資料を、右のa～dから2つ選ぶとき、その組み合わせとして最もあてはまるものを、次から1つ選び、記号で答えよ。

- ア aとc
- イ aとd
- ウ bとc
- エ bとd

- a 就業人口にしめる農業就業人口の割合
- b 農地面積にしめる水田の割合
- c 全産業の生産額にしめる農業の割合
- d 農業生産量にしめる穀物の割合

(5) Tさんは、ラオスがメコン川の水資源を利用した電力の開発を積極的に進めていることを知り、次の資料を作成した。資料から、ラオスが輸出した電力の量が、消費した電力の総量にしめる割合を表したものと最もあてはまるものを、次から1つ選び、記号で答えよ。

資料 ラオスの電力消費と家庭の電化率(2006年)

消費した電力の総量	16億kWh
内 国内で消費した電力の量	11億kWh
訳 輸出した電力の量	5億kWh
家庭の電化率	54%
国内の総発電能力	69kWh

- ア 3% イ 7%
- ウ 14% エ 31%

注)kWは電力の大きさの単位。家庭の電化率は、全世帯にしめる電気が通じている世帯の割合。
(「ラオス政府資料」2008年)

弱点
対策

2. 資料を読みとる問題 (歴史)

弱点
対策

1 (近・現代の日本) Aさんのクラスでは、わが国の歴史について、班別にテーマを決めて調べ、資料を使って発表した。資料をみて、それぞれの問いに答えなさい。

(1) 1班では、異国船打払令が廃止されるきっかけとなったできごとについて、次のようにまとめた。文中のX国とはどこか、国名を書け。

X国と清は、貿易上の問題で対立し、アヘン戦争がおこった。その結果、X国は清に賠償金の支払いやシャンハイ(上海)など5港の開港を認めさせた。

1班「史料から探る歴史」

異国船打払令
…すべての海辺の村々では、外国船が乗り寄せたのを発見したら、居合わせた人々でただちに打払い、逃げのびた場合は船で無理に追いかけるにおよばないが、もし無理に上陸したならば、捕え、あるいは討ち取ってもさしつかえない。…(部分要約)

(2) 1班では、明治新政府が実施した廃藩置県について説明文をつくった。廃藩置県の目的を適切にあらわすよう[]内を補い、説明文を完成させよ。

明治新政府は、もとの藩主に代えて政府の役人である県令や府知事を派遣することにより、[]

2班「新聞の見出しにみる歴史」

守れ満蒙 - 帝国の生命線

この権益蹂躪と排日
何故日本は起った?
満州事変導火線
断じて侵害を許さず
日本民族の血と汗の
結晶! 特殊権益
柄として存在する各条約

(新字体・右書きに改めた)

【発表内容】
○日本の大陸進出
・日本の不景気
○軍部の進出
・政党政治の終わり
・国民生活の圧迫

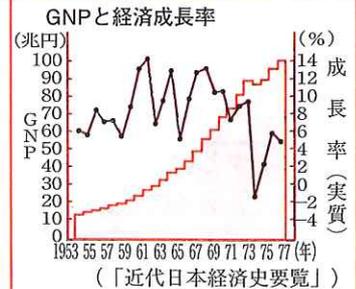
(3) 2班では、新聞の見出しに示された満州事変に至るわが国の経済の動きを、次のア～ウの3つの文にまとめた。ア～ウのできごとを、年代の古い順に並べかえよ。

ア 関東大震災がおこり、大戦後の不況に追い打ちをかけた。

イ 世界恐慌の影響で養蚕農家は打撃を受け、さらに東北地方をおそった冷害により、農村は危機的な状況となった。

ウ 決済不能となった手形をかかえこんだ銀行がつぶれる金融恐慌がおこった。

3班「統計資料をもとに考える歴史」



【発表内容】
○戦後の経済の動き
・戦災からの復興
・経済の高度成長
・マイナス成長から低成長へ
○国民生活の変化
・所得の伸びと消費水準の向上
・公害と健康被害

(4) 2班では、軍部の台頭と政党政治について調べた。議会第一党が内閣を組織する政党政治がとだえたのは、何という事件のあとか。

(5) 3班では、戦後のわが国のおもなできごとを、次のア～ウの文にまとめた。このうち、高度経済成長が始まったころのできごとを1つ選び、記号で答えよ。

ア 朝鮮戦争がはじまり、日本はアメリカ軍の補給基地となった。

イ 安保闘争ののち、所得倍增政策をとる池田内閣が誕生した。

ウ 第四次中東戦争に際し、アラブ産油国が石油の輸出を削減した。

(1) さまざまな種類の資料から、近・現代史の場面の特色を考える。

解法のポイント

(1) 1825年に幕府は異国船打払令を出したが、やがてアヘン戦争で大国の清が敗れたことを知り、1842年に廃止した。

(2) 1871年、政府は廃藩置県を断行した。県令・府知事を中央から派遣することで、中央政府の政策や意思を地方に浸透させることが可能となった。

(3) 資料は、満州事変がおこったときの新聞の見出しである。難解な用語が多いが、「満蒙」とは、満州と蒙古ということで、中国の東北部と内モンゴルをさす。「権益」とは他国の領土で得た権利とそれにとまなう利益。「蹂躪」とはふみにじること。「暴戻」とは道理にそむいていることである。

経済の苦境を海外進出によって打開しようとして、軍部がおこした満州事変だが、日本の主張は、中国東北部にもっていた権益は国際法によって認められたもので、これを中国側が不当に侵したため、やむを得ずおこした自衛戦争だというもの。

(5) 1960年に登場した池田内閣は経済優先の政策をかけた、高度経済成長を推進した。1960年代は、年平均10%をこえるGNPの伸び率を記録したが、1973年の第四次中東戦争をきっかけとする石油危機でマイナス成長を記録し、以後安定成長に転じた。1990年代以降は長期の不況が続いた。

対策

近代の資料でよく出題されるものに、岩倉使節団(1871～73年)の写真や、1933年の日本の国際連盟脱退を伝える新聞記事などがある。教科書に出ている写真資料は、おさえておくとよい。

2 (外交史) 資料1~3をみて、次の問いに答えなさい。(兵庫改)

(1) 資料1は、儒教や仏教の考え方を取り入れた、役人の心得を示したものの一部である。

資料1

一に曰く、和をもって貴しとなし、さからうことなきを宗とせよ。
 二に曰く、あつく三宝を敬え。三宝とは仏・法・僧なり。
 (要約)
 一にいう。和をたつとび、人と争うことのないようにころがけなさい。
 二にいう。あつく三宝(仏教)を敬いなさい。三宝とは仏・法・僧である。

① この役人の心得がつくられた時期に、小野妹子が中国に使節として派遣された。この使節を何というか。

[]

② 資料1では、仏教のことにふれている。日本の各時代の仏教について述べた次の文を、古い順に並べかえ、記号で答えよ。

- ア 最澄が天台宗を広め、空海が真言宗を広めた。
- イ 大陸の文化の影響がみられる法隆寺が建てられた。
- ウ 聖武天皇は、仏教の力で国を守ろうとして、東大寺を建てた。
- エ 法然、親鸞、日蓮が新しい教えを広め、栄西が臨済宗、道元が曹洞宗を伝え、広めた。


[→ → →]

(2) 資料2は、日本と中国との間で行われた貿易で用いられたものである。

① 資料2を用いて日本が貿易を行った相手国の当時の国名を、次から1つ選び、記号で答えよ。

- ア 宋 イ 元 ウ 明 エ 清

[]



② この貿易が始まったころ、朝鮮半島や中国に行き、貿易を強要したり、海賊となって物を奪ったりする日本人を中心とした集団がいた。この集団は当時何とよばれていたか、書け。

[]

(3) 資料3は、江戸時代の長崎を描いた絵画の一部である。

① 資料3に描かれている人工島には、オランダ人が住んでいた。この人工島は何とよばれていたか。

[]

② このころの貿易について正しく述べた文を、資料3次から1つ選び、記号で答えよ。

- ア 中国から銅銭や絹織物などが輸入され、日本からは銅、硫黄、まき絵などが輸出された。

イ 鉄砲やキリスト教が初めて日本に伝えられ、ヨーロッパの国々との貿易がさかんになった。

ウ キリスト教の布教をする宣教師が国外へ追放されたが、貿易は禁止されなかった。

エ 松前藩を通じて、アイヌの人々の住む蝦夷地から物品がもたらされた。

[]



② 文書資料、絵画資料をもとに外交史を考える問題。

解法のポイント

(1) ①聖徳太子は、役人の守るべき心得として十七条の憲法を制定し、能力のある人を取りたてるために、冠位十二階の制度を設けた。対外政策としては、隋に小野妹子を派遣し、隋と対等な国交を開こうとした。

聖徳太子がめざしたのは、天皇を中心とする政治のしくみを確立することである。

②アは平安時代初期。最澄は比叡山に延暦寺を、空海は高野山に金剛峯寺を開いた。イは飛鳥時代で、法隆寺は聖徳太子によって建てられた、現存する世界最古の木造建築である。ウは奈良時代で、聖武天皇は国ごとに国分寺・国分尼寺を、奈良には東大寺を建てた。エは鎌倉時代の新しい仏教のようす。

(2) ①資料2は勘合とよばれる合い札で、正式な貿易船であることを証明するもの。宋は10世紀~13世紀、元は13世紀~14世紀、明は14世紀~17世紀、清は17世紀~20世紀。②海賊行為をする人々を恐れ、明は日本に対して倭寇の禁止を求めてきた。足利義満は倭寇の禁止を命じて、1404年には明との貿易を開始した。

(3) ①出島は扇形の人工島。スペイン人の来航禁止、日本人の海外渡航や帰国の禁止、ポルトガル人の来航禁止を経て、江戸幕府は1641年にオランダ商館を平戸から出島に移し、鎖国を完成させた。②アは室町時代の勘合貿易(日明貿易)について述べた文。イはスペイン・ポルトガルと行われた南蛮貿易。ウで豊臣秀吉は宣教師の追放を行ったが、貿易は奨励したので、キリスト教の禁止は徹底しなかった。

対策

安土桃山時代の刀狩令、江戸時代の武家諸法度や公事方御定書など、よく出題される資料は、必ず目を通しておく。

3 (土地制度史) 次の[A]~[C]の資料は、それぞれ異なる時期に書かれた原典を一部要約のうえ、現代語訳したものである。これらについて、あとの問いに答えなさい。

[A] 当国の国司藤原元命がこの三年間のうちに行った不正な徴税、あわせて不法行為に関する三十一箇条の訴え状について、裁決してください。
一 朝廷に納めるものだといい、絹・布・麻布・漆・油・真綿などをだまし取る
ことについて、裁決してください。

[B] 十二月十一日 今日、山城の国人が集会を開いた。同じく国中の農民たちが群れ集まった。今度両島山軍に対する処置を相談して決めるためだという。もっともなことだろう。ただし、これは[]のいたりである。

[C] 領主様にお納めする材木のことで、地頭が都に行くだとか、近所で人夫に使うのだとかいって、人夫が地頭にこきつかわれますので、労力と時間がございませぬ。残った人夫を山から材木を運び出すのに出発させたのですが、地頭が「逃亡した農民の畑に麦をまけ」といって追いもどしたのです。……厳しく責めたてられますので、材木の納入はますます遅れてしまったのでございます。

- (1) [A]~[C]の資料の原典が書かれた時期と同じころのできごとの説明として最も適当なものを、次から1つずつ選び、記号で答えよ。
- ア このころには、天皇が公家と武士を統一して新しい政治を始めたが、国司・守護・地頭がそれぞれ税を取り立てたため、民衆の負担は重くなった。
 - イ このころには、地方の政治は国司にまかせられたため、国司のなかには不正に税を取り立てて財産を増やし、郡司や百姓に訴えられる者もいた。
 - ウ このころには、幕府によって地頭に任命された武士が、土地や農民に対する支配を強めようとしたため、地頭と荘園領主の争いがしばしばおこった。
 - エ このころには、新しい都の造営と東北地方の蝦夷に対する戦争が並行して進められたため、民衆の労役や兵役の負担は重かった。
 - オ このころには、將軍のあと継ぎ争いと有力守護大名の勢力争いから京都で始まった戦乱が全国に広がり、村や都市では民衆の自治が強まった。
 - カ このころには、民衆は田の面積に応じてかけられた租と、成年男子に課せられた調・庸などを納めたうえに、兵役や国司のもとでの労役も負担した。

[A] [] [B] [] [C] []

(2) [B]の文中の[]には、身分の下の方が上の者に武力でうちかつ風潮を表す語句があてはまる。この語句を漢字3字で書け。

[]

(3) [A]~[C]の資料を原典の古い順に並べ替え、その記号を書け。

[] → [] → []

(4) [A]~[C]の資料よりもあとの時代に、土地に関する新しい管理制度を取り入れて、土地にかかわる複雑な権利関係を否定し、荘園を廃止した人物はだれか、答えよ。

[]

3 文書資料をもとに土地制度史を考える問題。

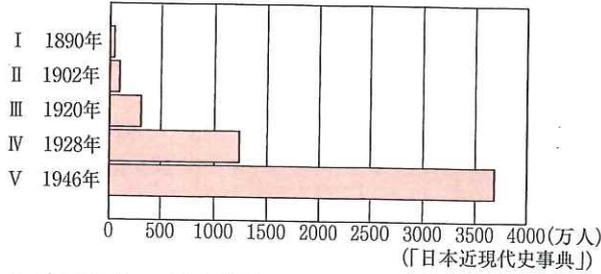
解法のポイント

- (1) [A]は国司の不正や不法行為を訴えている。「尾張国郡司百姓等解」とよばれる文書。平安時代半ばにつくられた。[B]は室町時代におきた山城の国一揆に関する文書。[C]は農民たちが地頭の横暴を荘園領主に訴えたもの。鎌倉時代に書かれた文書。
- (2) 農民たちが実力で、守護大名をたおそうとしている点に着目する。

対策

土地制度に関する資料の読みとりは、土地の権利関係が複雑になりがちで、難しい印象を受けるが、それぞれの時代の特徴をおさえたうえで資料にあたるとよい。制度に関することがらだけではなく、二毛作の開始(鎌倉時代)と普及(室町時代)、農具の飛躍的な開発と農村への貨幣経済の流入(江戸時代)など、時代ごとの農村をとりまく環境などについても、おさえておきたい。

4 (有権者の拡大) 次のグラフは、衆議院議員選挙の有権者数の変遷を表したものである。これをみて、あとの問いに答えなさい。(広島大附高改)

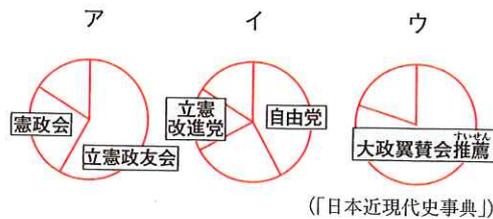


(1) グラフ中のIの時点の有権者数は、国民の約何%にあたるか。整数で答えよ。 [] %

(2) IIのころの社会のようすにあてはまるものを、次から1つ選び、記号で答えよ。

- ア 殖産興業の一環で、富岡製糸場がつくられた。
- イ 官営八幡製鉄所が操業を開始し、重工業がさかんになった。
- ウ 外国との貿易が始まり、安価な輸入品の流入で、経済が混乱した。
- エ 世界恐慌の影響で日本経済は大きく低迷し、失業者が急増した。

(3) 右の円グラフのうち、IIIの時の衆議院におけるおもな政党・会派の勢力分布を示したものを1つ選び、記号で答えよ。 []



(4) 大日本帝国憲法下での国民の政治参加を述べた文として最もあてはまるものを、次から1つ選び、記号で答えよ。

- ア 民本主義は、できるだけ民衆の意向に基づく政治を行おうとする主張であった。
- イ 都市部に住む一定の年齢に達した女性は、選挙権をもっていた。
- ウ 帝国議会は衆議院と参議院から構成され、一般の国民はどちらにも立候補できた。
- エ 国民は治安維持法の制定などにより、出版や集会の自由を広く認められていた。

(5) IIIの前後の時期に民主主義的な動きが高まったことについて述べた次の文のうち、誤っているものを1つ選び、記号で答えよ。

- ア シベリア出兵を見こした商人たちの買い占めによって米が値上がりし、多くの民衆が抗議行動をおこした。
- イ 小作人たちは、地主に対して小作料の引き下げや耕作権を強めることを要求する小作争議をおこした。
- ウ 政治への参加や思想の自由を要求したほか、おもに地租の軽減や不平等条約の改正を求めて運動をおこした。
- エ 日本で最初のメーデーが行われ、全国的な規模の日本労働総同盟がつくられるなど、労働運動がさかんになった。

(6) Vの時期に有権者数が大きく増えた理由を、具体的に書け。

[]

4 数値資料をもとに、選挙制度の変遷を考える問題。

解法のポイント

- (1) 最初の衆議院議員選挙の有権者の資格は、直接国税を15円以上納める満25歳以上の男子に限られていた。
- (2) この時期は、1894年の日清戦争と、1904年の日露戦争の間にあたる。
- (3) この時期は、原敬を総理大臣とする本格的な政党内閣が成立したころ。大正時代にあたる。
- (4) 大日本帝国憲法下とは、明治時代から、昭和時代の第二次世界大戦終了後に日本国憲法が制定されるまで。
- (6) 第二次世界大戦に敗れた日本は、連合国に占領され、さまざまな民主化政策が行われた。その中で、選挙制度も改正された。

対策

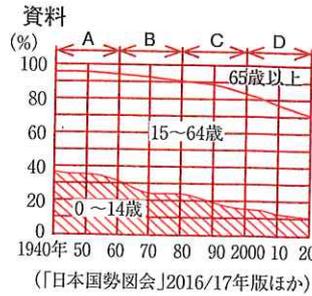
有権者の拡大の変遷は、そのときの社会情勢までふくめて理解しておくといよい。1928年(選挙法の改正は1925年)には男子の普通選挙が実現したが、いっぽうで治安維持法も制定されている。1946年の増加は、戦後の民主化政策とかがわりが深い。

3. 資料を読みとる問題 (公民)

1 (高齢社会と福祉) 次の問いに答えなさい。

(奈良改)

(1) 右の資料は、わが国の年齢別人口の推移を示したグラフである。これをみて、次の問いに答えよ。



① 65歳以上の人口が総人口の14%をこえた社会を高齢社会というが、わが国が高齢社会へ移行した時期は、資料のA~Dのどの期間にふくまれるか。

② この資料から読みとれることを、次から1つ選び、記号で答えよ。

- ア 65歳以上人口の割合は年々高くなっており、2020年には4人に1人以上が高齢者になると推定される。
- イ 15~64歳人口の割合は、それほど変化がなく、今後も現在の割合が維持されると推定される。
- ウ 核家族化が進行しており、高齢者を家族で介護することがますます困難になると推定される。
- エ 0~14歳人口の割合は年々下がってきているが、2020年で下げ止まるものと推定される。

③ わが国の高齢化の進行のおもな要因の1つに平均寿命の伸びがあるが、上のグラフからは、もう1つの要因が想像できる。その要因を、次から1つ選び、記号で答えよ。

- ア 少子化の進行 イ 人口増加率の上昇
- ウ 都市への人口集中 エ 核家族世帯の増加

(2) 高齢化の進行に興味をもったAさんは、高齢者が入浴やリハビリなどのサービスを日帰りで受けられる施設を見学した。次の文は、そのときのレポートの一部である。これを読んで、あとの問いに答えよ。

職員の方から、わが国の①社会保障制度の概要や高齢社会による社会保障制度への影響などの話を聞いた。また、施設を見学して、②各部屋の出入口の段差をなくしたり、廊下に手すりをつけたりするなどの工夫に気づいた。この見学を通して、老後も充実した生活を送れる社会にするため、みんなで取り組むことが必要だと思った。

① 下線部①の社会保障制度を次のア~エに分類したとき、サービスを提供する施設の充実をはかることは、どれにふくまれるか。あてはまるものを1つ選び、記号で答えよ。

- ア 公的扶助 イ 社会保険 ウ 社会福祉 エ 公衆衛生

② 下線部②のような工夫は、どのような考えに基づいているか。その考えをカタカナで書け。

1 年齢別人口の推移を示したグラフから高齢社会を考える問題。

解法のポイント

(1) このグラフのもとになっている数値は10年ごとのもの。したがって社会の変化を10年単位でみることができる。

①65歳以上人口の割合が14%をこえた社会を高齢社会、65歳以上人口が7%をこえた社会を高齢化社会という。高齢社会と高齢化社会、似たようなことばだが、内容は異なるので注意する。

②資料から読みとれることを答える問題だから、内容的に正しくても正答とはならない選択肢もある。高齢者を社会全体で介護するために介護保険制度ができたのは、核家族化など家族構成の変化も要因の1つだが、出題の資料からは読みとれない。

③少子高齢化というように使われるが、本来少子化と高齢化は別のものである。しかし、現在の日本は合計特殊出生率が1.42(2014年)ときわめて低く、社会の高齢化を早めている。合計特殊出生率とは、1人の女性が生涯に出産する子どもの数の平均であり、最低でも2以上でなければ現在の人口は維持できない。

(2) ①それぞれの代表的な例をあげると、公的扶助としては生活保護、社会福祉としては身体障がい者福祉、老人福祉などの社会的弱者の世話、社会保険としては医療保険や年金保険、公衆衛生としては感染症対策などがある。

②段差など、身体障がい者や高齢者にとって行動の妨げとなるものを取り除き、社会への参加を実現しようという考えがバリアフリーである。

対策

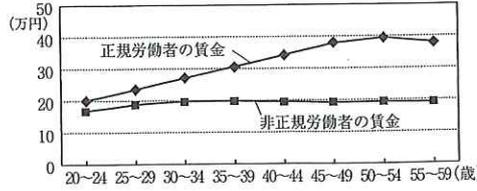
年をおって変化をみるグラフでは、今後の変化の予測も大切。

2 (労働) 清香さんは、「働く人をめぐる問題」というテーマで調べたことを発表した。このときに作成した資料1, 2をみて、あとの問いに答えなさい。(群馬改)

資料1 経営者へのインタビュー

パートタイマーなどの非正規労働者の皆さんは、忙しい時間帯や、人手が必要な時期だけ雇えるので、助かっています。家事の合間などに働いてくれる方もいます。

資料2 年齢別の平均賃金



(厚生労働省「賃金構造基本統計調査」平成26年版による)

- 賃金や労働時間など、労働条件の最低基準を定めた法律の名称を何とよいか。
- 資料1は、清香さんがある経営者にインタビューしたものである。話を聞いた後、清香さんは、非正規労働者の立場で長所と短所を考えた。どのような長所と短所があるか、資料1, 2に着目して、簡単に書け。

2 グラフから、現代の日本がかかえる雇用問題を考える。

解法のポイント

- 1947年に施行された法律。労働組合法、労働関係調整法と合わせて、労働三法とよばれる。
- 資料1から、働き方に関する長所、資料2から、賃金に関する短所を読みとる。非正規労働者の立場での長所と短所であることに注意。

対策

雇用や労働条件など、労働者がかかえる問題を整理し、グラフや統計の数値から、それらの問題点を読みとれるようにする。

3 (家計・財政) 右の資料をみて、次の問いに答えなさい。(宮崎改)

- 資料Aの所得税と同じ直接税にはあてはまらない税金の種類を、次から1つ選び、記号で答えよ。
ア 消費税 イ 相続税
ウ 法人税 エ 都道府県民税

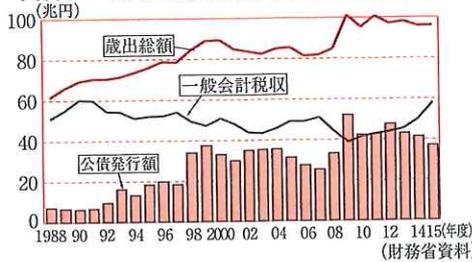
資料A 所得税のしくみ

課税される所得	税率
195万円以下	5%
330万円以下	10%
695万円以下	20%
900万円以下	23%
1800万円以下	33%
4000万円以下	40%
4000万円超	45%

(注)税率は2016年4月現在。(国税庁ホームページ)

- 資料Bで、公債の発行額は1988年に比べて、約5倍に増加していることがわかる。このように増加した理由を、資料中の語句を使って、簡単に書け。

資料B 一般会計税収、歳出総額及び公債発行額の推移



(財務省資料)

- 日本の財政問題を解決するためには、どのようにしていけばよいか。最も適するものを、次から1つ選び、記号で答えよ。
ア 公債の発行額を税収よりも多くする。
イ 公債の発行を安易に行うのではなく、慎重に行う。
ウ 歳出総額と公債発行額を同じにする。
エ 公債発行額を歳出総額よりも多くする。

3 税金のしくみや、日本の財政がかかえる問題点について考える。

解法のポイント

- 直接税は、税金を負担する人と実際に納める人が同じだが、間接税は、税金を負担する人と実際に納める人が違う。消費税は、商品を購入したりサービスを受けたりしたときにかかる税。
- 所得が多いほど税率が高くなる課税方式。
- 歳出総額の増加は、高齢化などを背景に社会保障関係費が増えていることが大きい。
- 公債を大量に発行すると、利子の支払いや元金の返済が大きな負担になってしまう。

対策

歳入・歳出の内訳も確認してこう。社会保障費の増加や公債発行額の増加など、日本の財政の問題やこれからの課題についても、整理しておくことが大切。

4 〈選挙制度〉 次の問いに答えなさい。

(愛媛改)

(1) 右の表は、参議院議員通常選挙の選挙区のうち、神奈川県選挙区、岐阜県選挙区、鳥取県選挙区、熊本県選挙区の2013年7月における議員定数と有権者数を表したものである。また次の文章は、表をもとにして、ある生徒がまとめたものである。文章中の(X)~(Z)にあてはまる語句の組み合わせとして最も適当なものを、あとのア~エから1つ選び、記号で答えよ。

選挙区	議員定数(人)	有権者数(万人)
神奈川県	8	737
岐阜県	2	168
鳥取県	2	48
熊本県	2	148

(総務省資料)

表において、神奈川県、岐阜県、鳥取県、熊本県の、それぞれの選挙区における議員1人あたりの有権者数を比較して、議員1人あたりの有権者数が多い順に選挙区を並べると、神奈川県、(X)、(Y)、鳥取県の順となる。また、神奈川県選挙区の議員1人あたりの有権者数は、鳥取県選挙区の議員1人あたりの有権者数のおよそ(Z)倍になっている。これらのことから、各選挙区の間で、一票の価値に格差が生じていることがわかる。

- ア X - 岐阜県, Y - 熊本県, Z - 8
- イ X - 岐阜県, Y - 熊本県, Z - 4
- ウ X - 熊本県, Y - 岐阜県, Z - 8
- エ X - 熊本県, Y - 岐阜県, Z - 4

[]

(2) 選挙制度において、一票の価値の格差が大きな問題となっているのはなぜか。最もあてはまるものを、次から1つ選び、記号で答えよ。

- ア 憲法の基本原則である国民主権に反するおそれがあるから。
- イ 法の下での平等に反するおそれがあるから。
- ウ 公共の福祉に反するおそれがあるから。
- エ 諸外国から格差を正すようにとの圧力が強いから。

[]

(3) 1996年以降のわが国の衆議院議員総選挙は、1つの選挙区につき1人の議員を選ぶ()制と比例代表制とを組み合わせ、()比例代表並立制で行われている。2つの()に共通してあてはまる語句を書け。

[]

5 〈国会〉 右の表は、ある年から翌年にかけての国会の日程をまとめたものである。表中の①~③にあてはまる国会の種類のを組み合わせとして正しいものを、次から1つ選び、記号で答えなさい。

- ア ① - 臨時 ② - 通常 ③ - 特別
- イ ① - 臨時 ② - 特別 ③ - 通常
- ウ ① - 特別 ② - 通常 ③ - 臨時
- エ ① - 特別 ② - 臨時 ③ - 通常
- オ ① - 通常 ② - 臨時 ③ - 特別
- カ ① - 通常 ② - 特別 ③ - 臨時

[]

9月26日	臨時国会召集
10月10日	衆議院解散
11月9日	衆議院議員総選挙
11月19日	(①)国会召集
1月19日	(②)国会召集
7月11日	参議院議員通常選挙
7月30日	(③)国会召集

4 表から、1票の価値の格差の意味と状態を考える。

解法のポイント

- (1) 各選挙区の議員1人あたりの有権者数は、有権者数を議員定数で割って求めることができる。
- (2) 選挙の原則は、普通選挙、平等選挙、秘密選挙、直接選挙の4つ。

対策

計算式を間違えないように注意する。1票の価値の格差のしくみを理解する。

5 国会の種類と、それぞれの会の性質の違いを理解する。

解法のポイント

毎年必ず開かれるのは、通常国会だけである。臨時国会は、必要に応じて開かれる。特別国会は衆議院の解散と関連が深い。

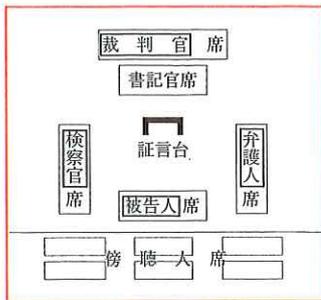
対策

公民の学習では、とくに専門用語がたくさん出てくる。その都度、意味をしっかりと覚えておこう。

6 《裁判》 右の図をみて、次の問いに答えなさい。(鹿児島改)

(1) 図の法廷で行われる裁判にあてはまるものを、次から1つ選び、記号で答えよ。

- ア お金の貸し借りや相続など、私人の間の争いについて解決をはかる民事裁判。
- イ お金の貸し借りや相続など、私人の間の争いについて解決をはかる刑事裁判。
- ウ 他人のものを盗むなどの犯罪行為について、有罪か無罪かを決定する民事裁判。
- エ 他人のものを盗むなどの犯罪行為について、有罪か無罪かを決定する刑事裁判。



- (2) 憲法で身分が保障されており、心身の故障や弾劾裁判による場合以外はやめさせられないものを、図中の□で囲まれた語句から1つ選んで書け。
- (3) 次のア～ウは、刑事裁判における、裁判官・検察官・弁護人のいずれかの発言である。このうち、検察官にあたるものを選び、記号で答えよ。
- ア 「公訴事実について、無罪を主張します。」
 - イ 「判決を言い渡します。主文。被告人は無罪。」
 - ウ 「懲役10年に処するのが相当であると思われます。」

6 図から、裁判の種類とその特徴を理解する。

解法のポイント

- (1) 法廷に被告人と検察官がいる点に着目する。検察官が被疑者を起訴したことで、この裁判が行われている。
- (3) 裁判官は法律にもとづいて判決を下す。検察官は被告人の有罪を主張する。弁護人は原告や被告の利益を守るために活動する。それぞれの役割を理解する。

対策

刑事裁判と民事裁判のしくみの違いを理解しよう。

7 《生産の集中》 生産や消費に関して、次の図1または図2について述べた文として最もあてはまるものを、あとのア～エから1つ選び、記号で答えなさい。

図1 日本における生産の集中

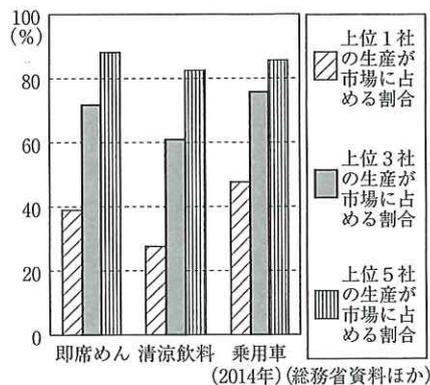
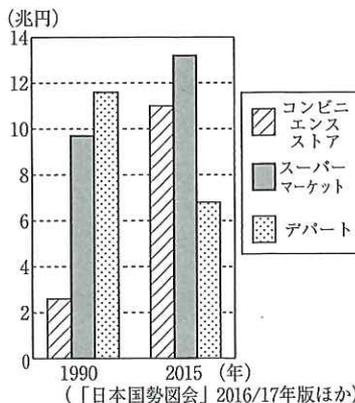


図2 年間販売額



- ア 清涼飲料と乗用車の市場は、ともに上位1社の生産が市場に占める割合が40%を超えており、上位3社では60%を超え、上位5社になると80%を超えている。
- イ 即席めんと乗用車の市場は、ともに上位3社の生産が市場に占める割合が60%を超えており、上位5社では80%を超えている。
- ウ 2015年のコンビニエンスストア、スーパーマーケットの年間販売額を、1990年の年間販売額とそれぞれ比較すると、ともに3倍以上になっている。
- エ 1990年と比較した2015年のコンビニエンスストアの年間販売額の増加量は、1990年と比較した2015年のデパートの年間販売額の減少量より小さい。

7 生産の集中のしくみを理解する。

解法のポイント

図1では、それぞれの製品の生産の集中の度合いを比較する。

図2では、3つの種類の小売店のそれぞれの販売額を比較する。

対策

それぞれの数値をていねいに読みとって、正しいかどうかを判断しよう。